
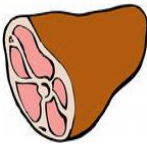







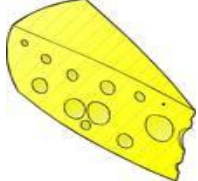









**МОНИТОРИНГ РОЗНИЧНЫХ ЦЕН
НА ПРОДОВОЛЬСТВЕННЫЕ ТОВАРЫ
В ЯМАЛО-НЕНЕЦКОМ АВТОНОМНОМ ОКРУГЕ
ПО СОСТОЯНИЮ на 01 августа 2016 года**

за неделю	+0,5%	+1,93 руб.	за неделю	-0,4%	-1,53 руб.
за месяц	+0,7%	+3,0 руб.	за месяц	+0,7%	+2,66 руб.
с начала года	+3,7%	+14,86 руб.	с начала года	-3,0%	-11,05 руб.
416,21 руб./кг					
	ГОВЯДИНА			СВИНИНА	
за неделю	-0,3%	-0,49 руб.	за неделю	+0,5%	+0,76 руб.
за месяц	-0,5%	-0,86 руб.	за месяц	+1,1%	+1,64 руб.
с начала года	-1,0%	-1,76 руб.	с начала года	+0,7%	+1,14 руб.
178,93 руб./кг			153,76 руб./кг		
	куры			рыба мороженая	
за неделю	-0,6%	-1,66 руб.	за неделю	-1,3%	-1,48 руб.
за месяц	+0,1%	+0,43 руб.	за месяц	-0,8%	-0,96 руб.
с начала года	+7,8%	+21,13 руб.	с начала года	+4,5%	+4,87 руб.
292,16 руб./кг			113,30 руб./литр		
	масло сливочное			масло подсолнечное	
за неделю	+1,0%	+0,70 руб.	за неделю	-0,5%	-1,58 руб.
за месяц	+0,6%	+0,38 руб.	за месяц	-0,5%	-1,62 руб.
с начала года	+2,1%	+1,40 руб.	с начала года	+2,0%	+6,50 руб.
67,77 руб./литр			337,15 руб./кг		
	МОЛОКО			творог	
за неделю	+2,0%	+1,44 руб.	за неделю	+0,3%	+1,35 руб.
за месяц	-1,8%	-1,34 руб.	за месяц	+1,0%	+4,92 руб.
с начала года	-1,1%	-0,82 руб.	с начала года	+5,6%	+25,56 руб.
73,65 руб./литр			478,76 руб./кг		
	кефир			сыры твёрдые	

за неделю	0,0%	0,00 руб.	за неделю	+0,8%	+0,63 руб.
за месяц	+1,1%	+0,67 руб.	за месяц	+1,1%	+0,84 руб.
с начала года	-16,4%	-12,17 руб.	с начала года	+2,7%	+2,04 руб.
61,99 руб./десяток		яйцо куриное	76,55 руб./кг		сахар
за неделю	+0,6%	+0,12 руб.	за неделю	+0,1%	+0,69 руб.
за месяц	+1,0%	+0,19 руб.	за месяц	-0,4%	-2,08 руб.
с начала года	+0,2%	+0,04 руб.	с начала года	+2,6%	+13,60 руб.
19,81 руб./кг		соль поваренная	538,80 руб./кг		чай чёрный байховый
за неделю	+0,9%	+0,39 руб.	за неделю	0,0%	0,00 руб.
за месяц	+1,9%	+0,84 руб.	за месяц	+0,3%	+0,17 руб.
с начала года	+2,6%	+1,15 руб.	с начала года	+2,2%	+1,23 руб.
45,50 руб./кг		мука пшеничная	55,91 руб./кг		хлеб ржано-пшеничный
за неделю	0,0%	0,00 руб.	за неделю	0,0%	0,00 руб.
за месяц	+0,1%	+0,08 руб.	за месяц	0,0%	0,00 руб.
с начала года	+1,7%	+0,90 руб.	с начала года	+5,7%	+2,89 руб.
54,05 руб./кг		хлеб из пшеничной муки 1 сорта	53,85 руб./кг		хлеб из пшеничной муки 2 сорта
за неделю	+0,3%	+0,22 руб.	за неделю	+1,0%	+0,50 руб.
за месяц	+0,4%	+0,36 руб.	за месяц	+0,7%	+0,33 руб.
с начала года	-0,1%	-0,10 руб.	с начала года	0,0%	0,00 руб.
86,36 руб./кг		рис шлифованный	50,06 руб./кг		пшено

за неделю	+2,1%	+2,10 руб.	за неделю	-1,5%	-0,99 руб.
за месяц	+5,4%	+5,26 руб.	за месяц	-2,9%	-1,96 руб.
с начала года	+16,1%	+14,14 руб.	с начала года	-0,1%	-0,04 руб.
102,11 руб./кг		крупа гречневая - ядрица	65,47 руб./кг		вермишель
за неделю	+2,6%	+1,06 руб.	за неделю	-0,1%	-0,03 руб.
за месяц	+6,0%	+2,41 руб.	за месяц	+6,0%	+2,53 руб.
с начала года	+38,8%	+11,81 руб.	с начала года	+23,5%	+8,46 руб.
42,26 руб./кг		картофель	44,45 руб./кг		капуста свежая
за неделю	-1,8%	-0,80 руб.	за неделю	+0,3%	+0,13 руб.
за месяц	+0,1%	+0,06 руб.	за месяц	+0,5%	+0,24 руб.
с начала года	+8,5%	+3,36 руб.	с начала года	+36,7%	+13,62 руб.
42,85 руб./кг		лук репчатый	50,69 руб./кг		морковь
за неделю	-1,3%	-1,75 руб.			
за месяц	-1,0%	-1,28 руб.			
с начала года	+9,9%	+11,61 руб.			
129,38 руб./кг		яблоки			