
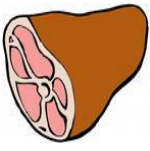







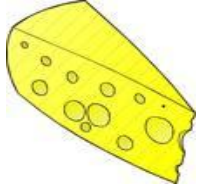









**МОНИТОРИНГ РОЗНИЧНЫХ ЦЕН
НА ПРОДОВОЛЬСТВЕННЫЕ ТОВАРЫ
В ЯМАЛО-НЕНЕЦКОМ АВТОНОМНОМ ОКРУГЕ
ПО СОСТОЯНИЮ на 04 июля 2016 года**

за неделю	+0,2%	+0,62 руб.	за неделю	-0,3%	-1,06 руб.
за месяц	+1,1%	+4,62 руб.	за месяц	+0,3%	+0,96 руб.
с начала года	+3,0%	+11,86 руб.	с начала года	-3,7%	-13,71 руб.
413,21 руб./кг		ГОВЯДИНА	359,13 руб./кг		СВИНИНА
за неделю	+0,2%	+0,27 руб.	за неделю	-0,1%	-0,14 руб.
за месяц	+0,1%	+0,20 руб.	за месяц	-0,8%	-1,26 руб.
с начала года	-0,5%	-0,90 руб.	с начала года	-0,3%	-0,50 руб.
179,79 руб./кг		куры	152,12 руб./кг		рыба мороженая
за неделю	+0,7%	+2,01 руб.	за неделю	-0,2%	-0,27 руб.
за месяц	+1,5%	+4,29 руб.	за месяц	+0,9%	+1,00 руб.
с начала года	+7,6%	+20,70 руб.	с начала года	+5,4%	+5,83 руб.
291,73 руб./кг		масло сливочное	114,26 руб./литр		масло подсолнечное
за неделю	+0,2%	+0,11 руб.	за неделю	+1,4%	+4,62 руб.
за месяц	+1,1%	+0,76 руб.	за месяц	+1,4%	+4,60 руб.
с начала года	+1,5%	+1,02 руб.	с начала года	+2,5%	+8,12 руб.
67,39 руб./литр		МОЛОКО	338,77 руб./кг		творог
за неделю	+0,4%	+0,32 руб.	за неделю	+0,6%	+2,75 руб.
за месяц	+1,1%	+0,83 руб.	за месяц	-0,6%	-2,82 руб.
с начала года	+0,7%	+0,52 руб.	с начала года	+4,6%	+20,64 руб.
74,99 руб./литр		кефир	473,84 руб./кг		сыры твёрдые

за неделю	-0,1%	-0,05 руб.	за неделю	+0,3%	+0,21 руб.
за месяц	-4,4%	-2,79 руб.	за месяц	+0,7%	+0,55 руб.
с начала года	-17,3%	-12,84 руб.	с начала года	+1,6%	+1,20 руб.
61,32 руб./десяток		яйцо куриное	75,71 руб./кг		сахар
за неделю	+0,9%	+0,18 руб.	за неделю	+0,1%	+0,43 руб.
за месяц	-0,1%	-0,02 руб.	за месяц	+0,7%	+3,56 руб.
с начала года	-0,8%	-0,15 руб.	с начала года	+3,0%	+15,68 руб.
19,62 руб./кг		соль поваренная	540,88 руб./кг		чай чёрный байховый
за неделю	0,0%	0,00 руб.	за неделю	+0,1%	+0,03 руб.
за месяц	+0,1%	+0,05 руб.	за месяц	-0,1%	-0,07 руб.
с начала года	+0,7%	+0,31 руб.	с начала года	+1,9%	+1,06 руб.
44,66 руб./кг		мука пшеничная	55,74 руб./кг		хлеб ржано-пшеничный
за неделю	0,0%	0,00 руб.	за неделю	0,0%	0,00 руб.
за месяц	0,0%	0,00 руб.	за месяц	0,0%	0,00 руб.
с начала года	+1,5%	+0,82 руб.	с начала года	+5,7%	+2,89 руб.
53,97 руб./кг		хлеб из пшеничной муки 1 сорта	53,85 руб./кг		хлеб из пшеничной муки 2 сорта
за неделю	+0,2%	+0,20 руб.	за неделю	-0,7%	-0,35 руб.
за месяц	+0,4%	+0,35 руб.	за месяц	-0,3%	-0,13 руб.
с начала года	-0,5%	-0,46 руб.	с начала года	-0,7%	-0,33 руб.
86,00 руб./кг		рис шлифованный	49,73 руб./кг		пшено

за неделю	+0,5%	+0,47 руб.	за неделю	+0,7%	+0,47 руб.
за месяц	+2,6%	+2,43 руб.	за месяц	+0,8%	+0,54 руб.
с начала года	+10,1%	+8,88 руб.	с начала года	+2,9%	+1,92 руб.
96,85 руб./кг		крупа гречневая - ядрица	67,43 руб./кг		вермишель
за неделю	-0,2%	-0,09 руб.	за неделю	+0,2%	+0,09 руб.
за месяц	+19,4%	+6,47 руб.	за месяц	-2,9%	-1,23 руб.
с начала года	+30,9%	+9,40 руб.	с начала года	+16,5%	+5,93 руб.
39,85 руб./кг		картофель	41,92 руб./кг		капуста свежая
за неделю	-0,1%	-0,06 руб.	за неделю	+2,7%	+1,32 руб.
за месяц	+1,4%	+0,59 руб.	за месяц	+12,3%	+5,52 руб.
с начала года	+8,4%	+3,30 руб.	с начала года	+36,1%	+13,38 руб.
42,79 руб./кг		лук репчатый	50,45 руб./кг		морковь
за неделю	-0,6%	-0,78 руб.			
за месяц	+0,2%	+0,23 руб.			
с начала года	+10,9%	+12,89 руб.			
130,66 руб./кг		яблоки			